



Πανεπιστήμιο Κύπρου  
Βιβλιοθήκη

# Αναγνωριστικά ORCID για το Πανεπιστήμιο Κύπρου

ORCID

Connecting Research  
and Researchers

## Περιεχόμενα

Αναγνωριστικά ORCID για το Πανεπιστήμιο Κύπρου .....	3
Μόνιμα αναγνωριστικά .....	Error! Bookmark not defined.
Αναγνωριστικά φυσικών προσώπων μέσω ORCID .....	3
Σημασία δημιουργίας αναγνωριστικού ORCID .....	4
Συνοπτικός οδηγός δημιουργίας αναγνωριστικού ORCID και χρήσης της υπηρεσίας .....	5
1. Εγγραφή .....	5
2. Διαχείριση .....	7
3. Διασύνδεση Orcid με Scopus .....	7
4. Προβολή και χρήση .....	13
Καθιέρωση αναφοράς του Πανεπιστημίου Κύπρου σε βιβλιογραφικές βάσεις δεδομένων ..	13
1. Ονομασία Ιδρύματος .....	13
2. Σύνταξη του Affiliation .....	13

## Αναγνωριστικά ORCID για το Πανεπιστήμιο Κύπρου

### Τι είναι το ORCID?

Το ORCID είναι ένας ανεξάρτητος μη κερδοσκοπικός οργανισμός που παρέχει έναν μοναδικό και μόνιμο αναγνωριστικό, το ORCID iD, το οποίο σας διακρίνει από άλλους ερευνητές, καθώς και έναν μηχανισμό σύνδεσης των δημοσιεύσεών σας με το ORCID iD. Το ORCID διαλειτουργεί με συστήματα που χρησιμοποιούν εκδότες, χρηματοδότες έρευνας, ερευνητικά ιδρύματα και άλλες υπηρεσίες, φορείς και υποδομές έρευνας. Μάθετε περισσότερα στο [orcid.org](https://orcid.org).

### Αναγνωριστικά φυσικών προσώπων μέσω ORCID

Οι ερευνητές μπορούν να αποκτήσουν ελεύθερα (δωρεάν) ένα αναγνωριστικό ORCID (ORCID ID), το οποίο τους διακρίνει από άλλους ερευνητές (π.χ. με ίδιο όνομα) και τους επιτρέπει να διαχειρίζονται τις εγγραφές των δημοσιεύσεών τους και να αναζητούν άλλους ερευνητές στο Μητρώο ORCID. Μπορούν επίσης να συγκεντρώσουν πολλαπλά ID που δίνονται από διαφορετικές υπηρεσίες (πχ. SCOPUS ID, Researcher ID, IDs από διαφορετικούς εκδότες/παρόχους που ο καθένας προσφέρει στην δική του πλατφόρμα) κάτω από ένα μόνο αναγνωριστικό, το «ORCID ID». Με το αναγνωριστικό ORCID, οι ερευνητές μπορούν να αναγνωρίζονται από πληθώρα συστημάτων επιστημονικής επικοινωνίας (scholarly communication), όπως για παράδειγμα τα συστήματα υποβολής εργασιών σε επιστημονικά περιοδικά ομότιμης κρίσης (peer review).

**Πρόταση της Βιβλιοθήκης Πανεπιστημίου Κύπρου (ΒΠΚ) σύμφωνα με απόφαση της Συγκλήτου (απόφαση συνεδρίασης αρ. 18/2016, 4 Αυγούστου 2016), είναι να δημιουργήσουν όλοι οι καθηγητές/ερευνητές του Πανεπιστημίου Κύπρου το προσωπικό τους αναγνωριστικό ORCID. Στόχος είναι όλα τα αναγνωριστικά φυσικών προσώπων ενός ιδρύματος να εντάσσονται κάτω από τη μοναδική καταχώρηση του ιδρύματος στο ORCID (υπό το όνομα "University of Cyprus").**

## Σημασία δημιουργίας αναγνωριστικού ORCID

- Προσφέρει διαλειτουργικότητα. Με το αναγνωριστικό ORCID του ερευνητή, παρέχεται η δυνατότητα στον εκδότη να βεβαιώνει την πατρότητα ή την πνευματική ιδιοκτησία μιας εργασίας, στον εργοδότη/Πανεπιστήμιο να βεβαιώνει την εργασιακή ή ερευνητική σχέση και στο χρηματοδότη να βεβαιώνει την ανάθεση ή επιδότηση.
- Διαθέτει διεθνές πεδίο εφαρμογής καθώς οι ερευνητές μπορούν να το χρησιμοποιούν σε όλη τη διάρκεια της σταδιοδρομίας τους.
- Διασυνδέει και συγκεντρώνει διάφορα και διαφορετικά αναγνωριστικά κάτω από το αναγνωριστικό ORCID.
- Παρέχει τη δυνατότητα να αποτυπωθεί το σύνολο της ερευνητικής παραγωγής του ιδρύματος με ορθό και έγκυρο τρόπο συνολικά σε επίπεδο ιδρύματος, αλλά και μεμονωμένα σε επίπεδο ερευνητή.

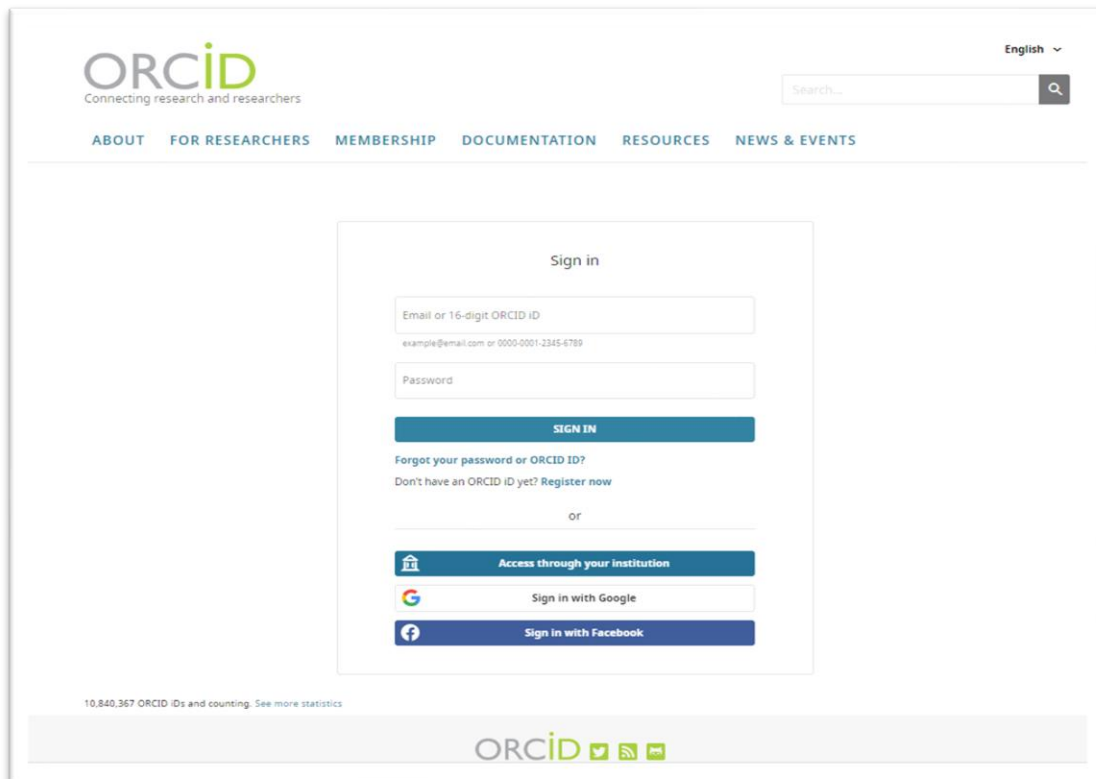
## Συνοπτικός οδηγός δημιουργίας αναγνωριστικού ORCID και χρήσης της υπηρεσίας

Ο ίδιος ο χρήστης/ερευνητής είναι υπεύθυνος για τη δημιουργία και διαχείριση της εγγραφής του στο μητρώο [ORCID](#) με τα ακόλουθα στάδια:

### 1.Εγγραφή

Απαιτείται η καταχώρηση δυο στοιχείων, προκειμένου να πραγματοποιηθεί η ταυτοποίηση.

- Όνομα
- Διεύθυνση ηλεκτρονικού ταχυδρομείου (email address).
  - Σχετικά με τη διεύθυνση ηλεκτρονικού ταχυδρομείου, συστήνεται σε όσους δημιουργούν για πρώτη φορά ORCID αναγνωριστικό, να δηλώνουν την ιδρυματική διεύθυνση ηλεκτρονικού ταχυδρομείου (institutional email).



The screenshot shows the ORCID website's sign-in interface. At the top, the ORCID logo is on the left, and a search bar with the text "Search..." is on the right. Below the logo, a navigation menu includes links for ABOUT, FOR RESEARCHERS, MEMBERSHIP, DOCUMENTATION, RESOURCES, and NEWS & EVENTS. The main content area is titled "Sign in" and contains a form with two input fields: "Email or 16-digit ORCID ID" (with a placeholder example) and "Password". Below these fields is a blue "SIGN IN" button. Under the button, there are links for "Forgot your password or ORCID ID?" and "Don't have an ORCID ID yet? Register now". Below these links is a horizontal line with the word "or" in the center. Underneath the line are three buttons: "Access through your institution" (with a building icon), "Sign in with Google" (with the Google logo), and "Sign in with Facebook" (with the Facebook logo). At the bottom of the page, there is a footer with the text "10,840,367 ORCID IDs and counting. See more statistics" and the ORCID logo with social media icons for Twitter, LinkedIn, and YouTube.

Όσοι έχουν ήδη ORCID αναγνωριστικό με διεύθυνση ηλεκτρονικού ταχυδρομείου διαφορετική της τρέχουσας ιδρυματικής (π.χ. Gmail ή ιδρυματική άλλου Ιδρύματος/Φορέα), συστήνεται να προσθέσουν στην εγγραφή τους την τρέχουσα ιδρυματική διεύθυνση ηλεκτρονικού ταχυδρομείου και να τη δηλώσουν ως πρωταρχική (primary).

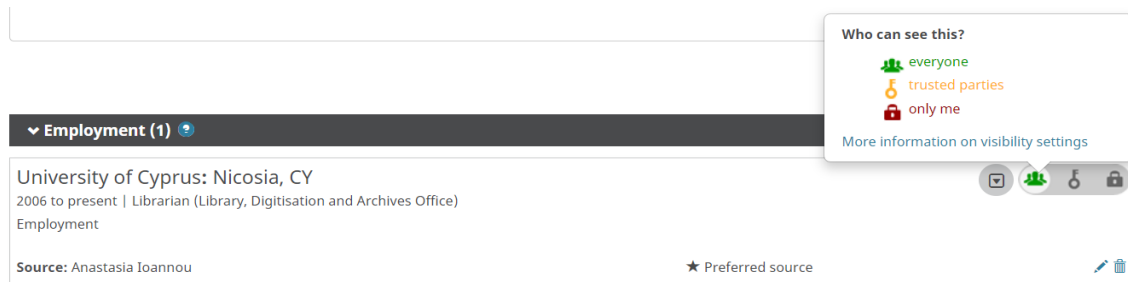
The screenshot shows the 'Account settings' page for a user named Anastasia Ioannou. The page has a navigation bar with links: ABOUT, FOR RESEARCHERS, MEMBERSHIP, DOCUMENTATION, RESOURCES, and NEWS & EVENTS. On the left, the user's name and ORCID iD are displayed. The main section is titled 'Account settings' and includes a 'Hide' link for email and notification preferences. Under 'My email addresses', the email 'ioannou.anastasia@ucy.ac.cy' is listed as the 'Primary Email' and is 'Verified'. There is an 'Add Another Email' button and an 'Add' button. A note at the bottom states: 'Per terms of use, you may only add email addresses that you have control over. Each time you add an address, we will send you an email asking you to verify it.'

Μόλις ολοκληρωθεί η εγγραφή, θα λάβετε ένα μήνυμα ηλεκτρονικού ταχυδρομείου με σκοπό την επιβεβαίωση της διεύθυνσης του ηλεκτρονικού σας ταχυδρομείου. Στη συνέχεια, μπορείτε να προσθέσετε και άλλα στοιχεία, όπως το επώνυμό σας, επιπλέον διευθύνσεις ηλεκτρονικού ταχυδρομείου που χρησιμοποιείτε, το ίδρυμα με το οποίο σχετίζεστε/εργάζεστε (affiliation), κ.α.

The screenshot shows the 'EDIT EMPLOYMENT' form. It has a title bar with 'EDIT EMPLOYMENT' and a close button. The form is divided into two columns. The left column contains fields for 'Organization' (University of Cyprus, Nicosia, Education), 'Display organization\*' (University of Cyprus Nicosia CY), 'Display city\*' (Nicosia), 'Display state/region' (Add state/region), and 'Display country\*' (Cyprus). The right column contains fields for 'Department' (Library, Digitisation and Archives Office), 'Role/title' (Librarian), 'URL' (Add URL), 'Start date' (2006, Month, Day), 'End date (leave blank if current)' (Year, Month, Day), and 'Set visibility' (Public, Private, Unpublished). At the bottom, there are 'Save Changes' and 'Cancel' buttons.

## 2. Διαχείριση

Οποιαδήποτε χρονική στιγμή, μπορείτε να προσθέσετε στοιχεία ή να επεξεργαστείτε τα ήδη υπάρχοντα. Σημαντικό είναι να δηλώνετε το επίπεδο ορατότητας των στοιχείων σας (visibility settings). Τα επίπεδα ορατότητας που προβλέπονται για κάθε στοιχείο είναι: δημόσιο (public), σε έμπιστα συμβαλλόμενα μέρη (trusted parties) και ιδιωτικό (private). Σε κάθε ενότητα στοιχείων υπάρχει, στο δεξί μέρος, το αντίστοιχο εικονίδιο ώστε να επιλέξετε το επίπεδο ορατότητας που επιθυμείτε.



Πρόταση της ΒΠΚ είναι να επιλέγετε το **δημόσιο επίπεδο ορατότητας (public)** ή τουλάχιστον το επίπεδο έμπιστων συμβαλλόμενων μερών (trusted parties), είτε πρόκειται για οργανισμούς, είτε για ιδιώτες.

Τέλος, να επισημάνουμε ότι το όνομά σας τίθεται εξ ορισμού δημόσια προβαλλόμενο (public), ενώ η διεύθυνση ηλεκτρονικού ταχυδρομείου ως ιδιωτική (private). Όταν ολοκληρώσετε την εγγραφή, μπορείτε να τροποποιήσετε τα παραπάνω προεπιλεγμένα επίπεδα ορατότητας, αν το επιθυμείτε. Περισσότερες πληροφορίες σχετικά με τα επίπεδα ορατότητας, μπορείτε να βρείτε στη σχετική ιστοσελίδα του [ORCID](#).

## 3. Διασύνδεση Orcid με Scopus

Μία από τις λειτουργίες του ORCID είναι ότι διασυνδέει και συγκεντρώνει πολλαπλά ID που δίνονται από διαφορετικές υπηρεσίες (πχ. SCOPUS ID, Researcher ID, IDs από διαφορετικούς εκδότες/παρόχους που ο καθένας προσφέρει στην δική του πλατφόρμα) κάτω από το αναγνωριστικό ORCID. Ένα από αυτά τα αναγνωριστικά είναι και η βάση δεδομένων [Scopus](https://www.scopus.com/) (<https://www.scopus.com/>) η οποία προσφέρει σωστή αναφορά άρθρων και παρέχει την δυνατότητα να προσθέσετε αυτόματα άρθρα στο ORCID προφίλ

σας από το προφίλ σας στο Scopus. Επιπρόσθετα η παρουσία ενός ORCID ID στο προφίλ σας στο Scopus θα επιτρέψει σε άλλους επιστήμονες να εξοικειωθούν με την πλήρη λίστα των δημοσιεύσεών σας.

**Πιο κάτω παραθέτουμε τα βήματα για την διασύνδεση του Orcid ID με το Scopus ID.**

Αρχικά θα πρέπει να μεταφερθείτε στη σελίδα του [Scopus](https://www.scopus.com/) (<https://www.scopus.com/>) όπως μπορείτε να δείτε στην πιο κάτω εικόνα. Στο σημείο αυτό θα πρέπει να κάνετε αναζήτηση με το όνομα και το επίθετο σας, έτσι ώστε να σας επιστρέψει σχετικά αποτελέσματα.

Start exploring

Discover the most reliable, relevant, up-to-date research. All in one place.

Documents **Authors** Affiliations

Search using: Author name

Enter last name \* Enter first name Demetris

+ Add affiliation Search

Search History Saved Searches

Start searching and your history will appear here. If you need help to start searching check out our search tips.

Η αναζήτηση θα σας επιστρέψει τα σχετικά αποτελέσματα και εσείς θα πρέπει να επιλέξετε το όνομα σας.

1 author results

About Scopus Author Identifier >

Author last name \* Author first name "Demetris"

Edit

☐ Show exact matches only

Refine results

Limit to Exclude

Affiliation

☐ University of Cyprus (1) >

City

☐ Nicosia (1) >

Country/territory

☐ Cyprus (1) >

Sort on: Document count (high-low)

☐ All Show documents View citation overview Request to merge authors

Author	Documents	h-index	Affiliation	City	Country/Territory
1 Demetris Demetris	14	5	University of Cyprus	Nicosia	Cyprus

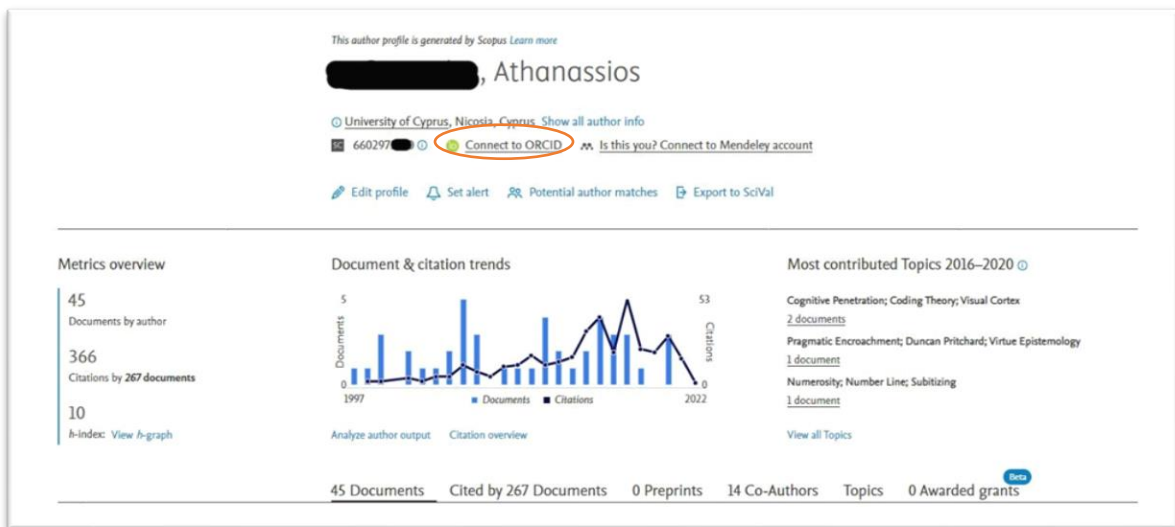
View last title

Display: 20 results per page

1 Top of page



Ακολούθως θα μεταφερθείτε στο προφίλ της επιλογής σας όπου μπορείτε να εντοπίσετε διάφορες πληροφορίες που αφορούν το άτομο σας. Καλείστε να επιλέξετε το σημείο που λέει **"Connect to ORCID"** για να μπορέσετε να προχωρήσετε με την διασύνδεση.



Έπειτα θα πρέπει να προσθέσετε το email και τον κωδικό σας για να ενωθείτε.

**Sign in**

Email or 16-digit ORCID ID

joannou.anastasia@ucy.ac.cy

example@email.com or 0000-0001-2345-6789

Password

\*\*\*\*\*

**SIGN IN**

Forgot your password or ORCID ID?

Don't have an ORCID ID yet? [Register now](#)

OR

**Access through your institution**

**Sign in with Google**

**Sign in with Facebook**

Σιγουρευτείτε ότι είναι το δικό σας προφίλ στο Scopus και πατήστε **Start**.

The screenshot shows the Scopus ORCID interface at step 1 of a 6-step process. The steps are: 1 | Select profiles, 2 | Select profile name, 3 | Review publications, 4 | Review profile, 5 | Send Author ID, and 6 | Send publications. Step 1 is highlighted. Below the progress bar, a message says: "Please select all profiles that contain publications authored by you and click the next button to continue." A table displays a profile for "Demetris" with the following details: Author ID: 103411437, Documents: 14, and Affiliation: University of Cyprus. At the bottom right of the table, there are "cancel" and "Start" buttons. An orange arrow points to the "Start" button. Below the table, there are links for "About Scopus", "What is Scopus", "Content coverage", "About", "Terms and Conditions", "Privacy Policy", and "Cookie Policy". The Elsevier logo is on the right. At the bottom, a copyright notice states: "Copyright © 2021 Elsevier B.V. All rights reserved. Scopus® is a registered trademark of Elsevier B.V. Cookies are set by this site. To decline them or learn more, visit our [cookie policy page](#)."

Εάν έχετε διαφορετικές επιλογές για να γράψετε το όνομα και το επώνυμο, επιλέξτε τις προτιμώμενες και, στη συνέχεια, επιλέξτε το **"Next"**.

The screenshot shows the Scopus ORCID interface at step 2 of a 6-step process. The steps are: 1 | Select profiles, 2 | Select profile name, 3 | Review publications, 4 | Review profile, 5 | Send Author ID, and 6 | Send publications. Step 2 is highlighted. Below the progress bar, the heading is "Select the preferred profile name" and the message says: "Please select the preferred name for your unique author profile." A dropdown menu for "Profile name" is shown with the text "Demetris" and a downward arrow. An orange arrow points to the dropdown. At the bottom right, there are "back" and "Next" buttons. Another orange arrow points to the "Next" button. Below the form, there are links for "About Scopus", "What is Scopus", "Content coverage", "About", "Terms and Conditions", "Privacy Policy", and "Cookie Policy". The Elsevier logo is on the right. At the bottom, a copyright notice states: "Copyright © 2021 Elsevier B.V. All rights reserved. Scopus® is a registered trademark of Elsevier B.V. Cookies are set by this site. To decline them or learn more, visit our [cookie policy page](#)."

Βεβαιωθείτε ότι όλα τα έργα που εμφανίζονται ανήκουν πραγματικά σε εσάς και  
ακολουθώντας επιλέξτε το "Next".

1 | Select profiles 2 | Select profile name 3 | Review publications 4 | Review profile 5 | Send Author ID 6 | Send publications

### Review your authored publications

Please indicate below which of the 14 publications are authored by you.

Sort by: Date (Newest)

<input type="checkbox"/>	<input checked="" type="checkbox"/>	Document Title	Author(s)	Date	Source Title
<input type="checkbox"/>	<input checked="" type="checkbox"/>	Thinking about...	3, D.	2021	Synthese
<input type="checkbox"/>	<input checked="" type="checkbox"/>	Idealization	D.	2018	Synthese
<input type="checkbox"/>	<input checked="" type="checkbox"/>	Models	D.	2017	Springer Handbooks ,pp. 1
<input type="checkbox"/>	<input checked="" type="checkbox"/>	How scientific r	D.	2014	Studies in Applied Philosophy, Epistemology and Rational Ethics ,pp. 1
<input type="checkbox"/>	<input checked="" type="checkbox"/>	Models	D.	2013	The Routledge Companion to Philosophy of Science ,pp. 1
<input type="checkbox"/>	<input checked="" type="checkbox"/>	Idealization	D.	2013	New Challenges to Philosophy of Science ,pp. 1
<input type="checkbox"/>	<input checked="" type="checkbox"/>	Scientific representation, (	D.	2012	Perception, Realism, and the Problem of Reference ,pp. 1
<input type="checkbox"/>	<input checked="" type="checkbox"/>	Introduction: The 5th Hellenic C	D.	2011	Science and 20 (10), pp. 1

[Search for missing documents](#) | [back](#) | **Next**

Σιγουρευτείτε ότι όλες οι πληροφορίες είναι σωστές και επιλέξτε το "Next".

Scopus | ORCID

1 | Select profiles 2 | Select profile name 3 | Review publications 4 | Review profile 5 | Send Author ID 6 | Send publications

### Review the Scopus profile

Please review the information below to ensure that the data to be sent to ORCID is correct.

Profile: , Demetris

1	Thinking about introduction	D.	2021	Synthese
2	Idealization and	D.	2018	Synthese
3	Models and	D.	2017	Springer Handbooks ,pp. 1
4	How scientific r	D.	2014	Studies in Applied Philosophy, Epistemology and Rational Ethics ,pp. 1
5	Models	D.	2013	The Routledge Companion to Philosophy of Science ,pp. 1

[back](#) | **Next**

Προσθέστε το email σας που σχετίζεται με το ORCID προφίλ σας και επιλέξτε **“Send Author ID”**.

Scopus | ORCID

1 | Select profiles 2 | Select profile name 3 | Review publications 4 | Review profile 5 | Send Author ID 6 | Send publications

### Send the Scopus ID to ORCID

Thank you for checking your profile. Your Scopus ID is now ready to be sent to ORCID.

E-mail\*   
Please enter your institutional or professional email address (e.g. name@university.edu).

Confirm E-mail\*

[back](#) | [Send Author ID](#)

About Scopus  
[What is Scopus](#)  
[Content coverage](#)

About  
[Terms and Conditions](#)  
[Privacy Policy](#)  
[Cookie Policy](#)



Copyright © 2021 Elsevier B.V. All rights reserved. Scopus® is a registered trademark of Elsevier B.V. Cookies are set by this site. To decline them or learn more, visit our [cookie policy page](#).

Κάντε κλικ στο **«Send my publication list»**, έτσι ώστε οι εργασίες σας να αποσταλούν από το προφίλ Scopus στο προφίλ ORCID. Ακολουθώντας επιλέξτε **«Return to ORCID»** για να επιστρέψετε στο προφίλ ORCID.

Scopus | ORCID

1 | Select profiles 2 | Select profile name 3 | Review publications 4 | Review profile 5 | Send Author ID 6 | Send publications


### Scopus Author ID submitted

Your Author ID has been sent to ORCID. However, before we can send your publication list we must ask your permission. If you wish to send your list of publications to ORCID, please continue to the next step. Alternatively you can return to ORCID.

[return to ORCID](#) | [Send my publication list](#)

About Scopus  
[What is Scopus](#)  
[Content coverage](#)

About  
[Terms and Conditions](#)  
[Privacy Policy](#)  
[Cookie Policy](#)



Copyright © 2021 Elsevier B.V. All rights reserved. Scopus® is a registered trademark of Elsevier B.V. Cookies are set by this site. To decline them or learn more, visit our [cookie policy page](#).

Μπορείτε να δείτε ότι τα έργα σας από το Scopus και το Scopus Author ID έχουν εμφανιστεί στο προφίλ σας αυτόματα.

**Υπενθυμίζουμε ότι οποιαδήποτε χρονική στιγμή, μπορείτε να προσθέσετε στοιχεία ή να επεξεργαστείτε τα ήδη υπάρχοντα.**

#### 4. Προβολή και χρήση

Μπορείτε να δείτε πώς εμφανίζεται η εγγραφή σας δημόσια, επιλέγοντας τον σύνδεσμο “View public version” από το ORCID αναγνωριστικό σας, στο πάνω αριστερό μέρος της εγγραφής σας. Σημαντική είναι η πιστοποίηση (log in) από την πλευρά του ερευνητή, καθώς με αυτό τον τρόπο ο ερευνητής έχει τον έλεγχο των συνδέσεων που γίνονται στο ORCID αναγνωριστικό του. **Ο έλεγχος από τον ερευνητή είναι μία από τις βασικές αρχές της ORCID.**

### Καθιέρωση αναφοράς του Πανεπιστημίου Κύπρου σε βιβλιογραφικές βάσεις δεδομένων

#### 1. Ονομασία Ιδρύματος

Σύσταση της ΒΠΚ είναι να αναγράφεται μόνο το **University of Cyprus** ως επίσημη ονομασία του Ιδρύματος στις δημοσιεύσεις των μελών.

#### 2. Σύνταξη του Affiliation

Ως βέλτιστη πρακτική αναφοράς του Ιδρύματος εισηγούμαστε την ονομασία **University of Cyprus** και για τις επιμέρους μονάδες, την εξής ακολουθία:

Τμήμα	Σχολή	Πανεπιστήμιο	Πόλη	Χώρα
Department of Computer Science	Faculty of Pure and Applied Sciences	University of Cyprus	Nicosia	Cyprus

Παρακάτω είναι η προτεινόμενη καθιέρωση ονομασίας των Σχολών και Τμημάτων του Ιδρύματος στην αγγλική γλώσσα, όπως αυτή προκύπτει και χρησιμοποιείται στο δικτυακό τόπο του Πανεπιστημίου Κύπρου.

#### **Faculty of Economics and Management**

Department of Business and Public Administration  
Department of Accounting and Finance  
Department of Economics

#### **Faculty of Engineering**

Department of Architecture  
Department of Electrical and Computer Engineering  
Department of Mechanical and Manufacturing Engineering  
Department of Civil and Environmental Engineering

#### **Faculty of Humanities**

Language Centre  
Department of English Studies  
Department of French and European Studies  
Turkish and Middle Eastern Studies Department

#### **Faculty of Letters**

Department of Byzantine and Modern Greek Studies  
Department of History and Archaeology  
Department of Classics and Philosophy

#### **Faculty of Pure and Applied Sciences**

Department of Biological Sciences  
Department of Mathematics and Statistics  
Department of Computer Science  
Department of Physics  
Department of Chemistry

#### **Faculty of Social Sciences and Education**

Department of Education  
Department of Social and Political Sciences  
Department of Law  
Department of Psychology

#### **Medical School**

Για περισσότερες πληροφορίες: [library@ucy.ac.cy](mailto:library@ucy.ac.cy)